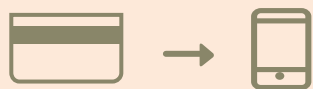


個人で普通預金をお持ちのお客さまは  
どなたでもご利用いただけます

まずアプリを登録

口座番号そのまま！スマホでカンタン登録！



口座開設時にご登録いただいた  
口座情報やお客さま情報などを  
入力していただきます。

14:31

お客さま情報入力

本人確認入力

ご利用口座情報

支店番号 001

科目 普通

口座番号 89515155

お客さま情報の入力

保有口座を最大5つまで登録できます！



登録した口座を一覧で確認でき、  
「紙通帳」か、「通帳アプリ」へ  
切替済かも一目でわかります。

18:22

ABC信用金庫

メイン口座

シェワタロウ様

支店番号 052-1111001

連絡先

サブ口座

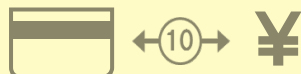
シェワタロウ様

支店番号 052-1111001

連絡先

口座一覧

直近10回分の入出金明細が見られます！



入出金明細をタップすると  
詳細情報も確認できます。

17:02

ABC信用金庫

入出金明細照会

入出金明細

45,941円

2018年05月10日

保有資産一覧が見られます！

各資産（預金、債券、投資信託、  
保険）をタップすると詳細情報  
も確認できます。

保有資産一覧

資産一覧

資産名

資産残高

資産残高

資産残高

最大10年間分の入出金明細が見られます！



「通帳」のように見られます。  
総合口座の場合、総合口座  
定期預金も閲覧可能です。

入出金明細

From: 2018年12月18日 To: 2018年12月17日

2018-01-01

2018-01-02

2018-01-03

2018-01-04

2018-01-05

入出金明細

総合口座担保定期の新解約ができます！

総合口座担保定期預金の新約および  
解約ができます。  
普通預金口座から総合口座へ変更して  
定期預金を預け入れいただくことも  
できます。

定期預金の新約・解約

定期預金の新約・解約

定期預金の新約・解約

定期預金の新約・解約

定期預金の新約・解約

検索・メモなど便利な管理機能も！

期間や金額で明細を検索できます。  
また、明細詳細にメモ情報を書いたり、  
過去の明細のファイルも保存できます。



アプリの登録後できること

「通帳アプリ」への切替後できること

ご留意いただきたい事項

「紙通帳」から「通帳アプリ」に切り替えた場合、  
これまで使用していた「紙通帳」はご使用いただけ  
なくなり、ATMでの通帳を使用したお取引もご利用  
いただけません。

「紙通帳」から「通帳アプリ」に切り替えた場合、  
切替前日以前の未記帳明細は、切替日の翌々日より、  
「通帳アプリ」でご覧いただけます。  
なお、記帳済みの入出金明細は、「通帳アプリ」では  
ご覧いただけません。

「通帳アプリ」では、総合口座担保定期の新約取消  
および解約取消はできません。  
取り消す場合は、ご来店いただく必要があります。

「通帳アプリ」をご利用の口座を「紙通帳」へ戻す  
際には、当金庫所定の通帳発行手数料がかかる場合  
があります。

ご登録時には口座番号が必要となります

あなたの口座番号は

です。

詳しくは、お取引のある店舗窓口まで、お問合せ下さい。

本店営業部 (0287-22-3130) 黒磯支店 (0287-62-0678)  
西那須野支店 (0287-36-1255) 黒田原支店 (0287-72-1131)  
野崎支店 (0287-29-1221) 那須塩原支店 (0287-65-2031)  
南大通り支店 (0287-22-3800) 矢板支店 (0287-43-4646)  
事務部 (0287-24-2266) (令和4年4月1日現在)

紙通帳から通帳アプリへ

大田原信用金庫  
しんきん通帳アプリ



いつでもどこでも、  
入出金明細や残高を  
スマホで確認！

ご利用  
無料

大田原信用金庫

まずアプリを「登録」してください。さらに、紙通帳から「通帳アプリ」に「切り替える」と「できること」が広がります。

## アプリの登録方法

### 1 「しんきん通帳」アプリをダウンロード

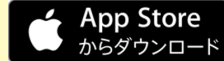


しんきん通帳

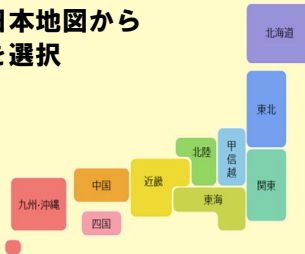
Androidの方はこちら



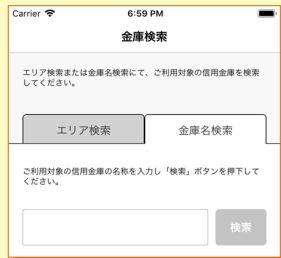
iPhoneの方はこちら



### 2 アプリ起動後、日本地図からお住まいの地区を選択



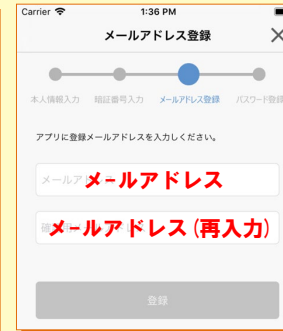
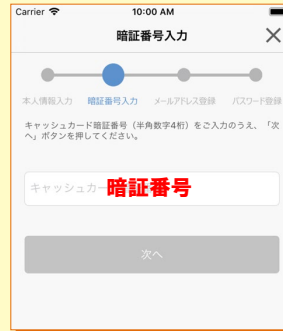
### 3 検索画面より当金庫を選択し登録する口座の支店番号と口座番号を入力



### 4 当金庫にご登録いただいているお客様のカナ氏名・生年月日・電話番号の下4ケタを入力



### 5 キャッシュカードの暗証番号を入力しメールアドレスを登録



### 6 5で登録したメールアドレスに送られてくる認証コードを入力し、次回以降、本アプリを利用して入出金明細等を閲覧する際のパスワードを登録



**登録完了！**

ホーム画面下の「残高明細」をタップすると登録口座一覧が表示され、さらに、確認したい口座をタップすると入出金明細（直近10回分）が確認できます



## 紙通帳から「通帳アプリ」への切替方法

### 1 ホーム画面で「通帳アプリ登録手続き」または入出金明細の確認画面で「アプリへの通帳登録はこちら」をタップ



### 2 注意事項を必ずお読みください



**切替完了！**

入出金明細の確認画面でスマホを横にすると「通帳」のように確認できます

年月日	お取引内容	お支払金額	お預り金額	差引残高	メモ
2016-01-01	× 振込入金	700,000円	10,000,000円		
2016-01-02	× 振込	700,000円			
2016-01-03	× 振込	700,000円			
2016-01-04	× 振込	700,000円			
2016-01-05	× 振込	700,000円			